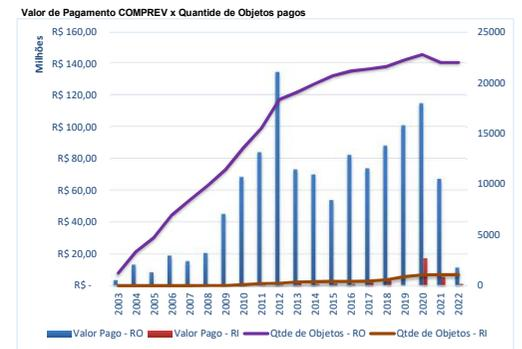


04 GRANDES NÚMEROS DA COMPENSAÇÃO PREVIDENCIÁRIA

COMPREV FINANCEIRO

	REGIME DE ORIGEM - RO (RECEITA)						Regime Instituidor - RI (Despesa)			Saldo Líquido (RO - RI)		
	Valor Gerado na Competência (Regime de Caixa)			Valor Pago na Competência**			Valor Gerado na Competência (Regime de Caixa)	Valor Pago na Competência		Valor Gerado na Competência (Regime de Caixa)	Valor Pago na Competência	
	FLUXO	ESTOQUE	TOTAL (FLUXO + ESTOQUE)	Valor Pago	Acumulado no Ano	Acumulado em 12 meses	Valor Gerado na Competência (Regime de Caixa)	Valor Pago na Competência	Valor Gerado na Competência (Regime de Caixa)	Valor Pago na Competência	Valor Gerado na Competência (Regime de Caixa)	Valor Pago na Competência
2020	R\$ 110.069.350,20	R\$ 1.183.308,74	R\$ 111.252.658,94	R\$ 114.530.368,62	R\$ 114.530.368,62	R\$ 114.530.368,62	R\$ 6.896.234,33	R\$ 17.239.792,68	R\$ 104.556.424,61	R\$ 97.290.576,04	R\$ 7.265.848,57	R\$ 7.549.216,64
jan/21**	R\$ 6.047.519,59	R\$ -	R\$ 6.047.519,59	R\$ -	R\$ -	R\$ 107.892.944,94	R\$ 822.674,05	R\$ -	R\$ 5.224.845,54	R\$ -	R\$ -	R\$ -
fev/21	R\$ 5.922.800,68	R\$ -	R\$ 5.922.800,68	R\$ 3.359.714,00	R\$ 3.359.714,00	R\$ 104.477.809,32	R\$ 296.963,94	R\$ 580.547,97	R\$ 5.625.836,74	R\$ 3.920.261,97	R\$ -	R\$ -
mar/21	R\$ 5.962.772,72	R\$ -	R\$ 5.962.772,72	R\$ -	R\$ 3.359.714,00	R\$ 97.142.229,84	R\$ 338.163,73	R\$ 822.674,05	R\$ 5.624.608,99	R\$ 822.674,05	R\$ -	R\$ -
abr/21	R\$ 5.960.859,35	R\$ -	R\$ 5.960.859,35	R\$ -	R\$ 3.359.714,00	R\$ 89.274.726,80	R\$ 335.574,53	R\$ 296.963,94	R\$ 5.625.284,82	R\$ 296.963,94	R\$ -	R\$ -
mai/21	R\$ 5.959.259,39	R\$ -	R\$ 5.959.259,39	R\$ -	R\$ 3.359.714,00	R\$ 83.097.296,76	R\$ 311.718,17	R\$ 338.163,73	R\$ 5.647.541,22	R\$ 338.163,73	R\$ -	R\$ -
jun/21	R\$ 5.952.018,88	R\$ -	R\$ 5.952.018,88	R\$ -	R\$ 3.359.714,00	R\$ 73.183.750,51	R\$ 844.158,30	R\$ 335.574,53	R\$ 5.107.860,88	R\$ 335.574,53	R\$ -	R\$ -
jul/21	R\$ 5.956.548,40	R\$ -	R\$ 5.956.548,40	R\$ 28.853.211,73	R\$ 33.212.925,73	R\$ 90.557.016,57	R\$ 1.010.014,42	R\$ 311.718,17	R\$ 4.946.533,96	R\$ 27.748.117,31	R\$ -	R\$ -
ago/21	R\$ 4.728.830,86	R\$ -	R\$ 4.728.830,86	R\$ 5.952.018,88	R\$ 39.164.944,61	R\$ 83.894.159,36	R\$ 964.002,43	R\$ 844.158,30	R\$ 3.752.828,43	R\$ 5.107.860,88	R\$ -	R\$ -
set/21	R\$ 5.628.885,36	R\$ -	R\$ 5.628.885,36	R\$ 5.956.548,40	R\$ 45.121.493,01	R\$ 79.896.710,98	R\$ 502.232,47	R\$ 1.010.014,42	R\$ 5.126.652,89	R\$ 4.946.533,96	R\$ -	R\$ -
out/21	R\$ 11.543.754,79	R\$ -	R\$ 11.543.754,79	R\$ 4.726.830,86	R\$ 49.848.323,87	R\$ 80.338.530,85	R\$ 719.073,64	R\$ 964.002,43	R\$ 10.824.681,15	R\$ 3.762.828,43	R\$ -	R\$ -
nov/21	R\$ 5.748.810,40	R\$ 1.948,74	R\$ 5.748.810,40	R\$ 5.628.885,36	R\$ 55.477.209,23	R\$ 76.458.125,23	R\$ 348.754,09	R\$ 502.232,47	R\$ 5.399.107,57	R\$ 5.126.652,89	R\$ -	R\$ -
dez/21***	R\$ 5.686.959,54	R\$ -	R\$ 5.686.959,54	R\$ 11.543.754,79	R\$ 67.020.964,02	R\$ 67.020.964,02	R\$ 836.645,30	R\$ 719.073,64	R\$ 4.850.314,24	R\$ 10.824.681,15	R\$ -	R\$ -
2021	R\$ 63.661.250,02	R\$ -	R\$ 63.661.250,02	R\$ 49.848.323,87	R\$ -	R\$ -	R\$ 6.144.575,68	R\$ 4.342.721,60	R\$ 57.516.674,34	R\$ 45.505.602,27	R\$ -	R\$ -
jan/22	R\$ -	R\$ -	R\$ -	R\$ 5.747.861,66	R\$ 5.747.861,66	R\$ 72.768.825,68	R\$ -	R\$ 348.754,09	R\$ -	R\$ 5.399.107,57	R\$ -	R\$ -
fev/22****	R\$ -	R\$ -	R\$ -	R\$ 5.686.959,54	R\$ 11.434.821,20	R\$ 75.096.071,22	R\$ -	R\$ 836.645,30	R\$ -	R\$ 4.850.314,24	R\$ -	R\$ -

Fonte: Sistema COMPREV - DATAPREV
 ** Regime de Caixa trata-se da Competência que os valores foram gerados;
 *** Trata-se de quanto o valor do COMPREV foi efetivamente pago. Até dezembro/20 o pagamento era efetuado no 5º dia útil do mês subsequente. A partir de 2021, o pagamento é efetuado no 9º dia útil do segundo mês subsequente;
 **** Por conta de implantação do Novo Sistema COMPREV-DATAPREV e adequação às normas do Decreto 10.188/2019 não houve pagamento em janeiro/21;
 ***** Valores previstos gerados na competência de dezembro/21 e que serão pagos em fevereiro/22;
 ***** Houve bloqueio de pagamento do RO de março/21 (Valores de janeiro/21) a junho/21 (Valores de abril/21) por conta de falta de CND válida para o Município de São Paulo. O desbloqueio se deu na competência de julho/21 (Referente à maio/21).



Fonte: Sistema COMPREV - DATAPREV

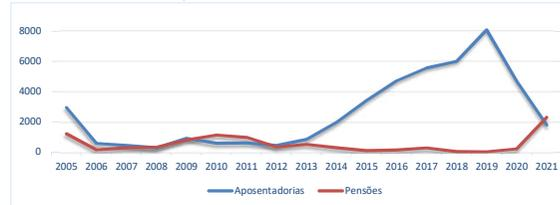
COMPREV OPERACIONAL

Quantidade de Homologações de Benefícios TCM - 2021

Compet.	Homologações (Aposent. + Pensões)	Acumulado no Ano	Acumulado em 12 meses
jan/21	678	678	4621
fev/21	791	1469	5126
mar/21	174	1643	4594
abr/21	397	2040	4991
mai/21	37	2077	5028
jun/21	217	2294	5245
jul/21	312	2606	5557
ago/21	659	3265	5802
set/21	270	3535	5112
out/21	195	3730	4676
nov/21	187	3917	4411
dez/21	158	4075	4075

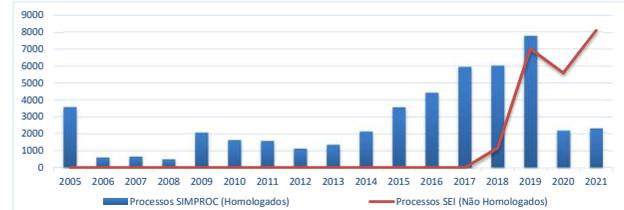
Fonte: Diário Oficial da Cidade de São Paulo - DOC

Evolução na Quantidade de Homologações de Benefícios TCM



Fonte: Diário Oficial da Cidade de São Paulo - DOC

Processos Físicos e Eletrônicos tramitados ao COMPREV*



Fonte: SEI e SIMPROC

* Os processos eletrônicos são tramitados ao COMPREV após a concessão do benefício e os processos físicos são tramitados após a homologação pelo TCM

Tempo Médio de Envio de Requerimentos (Dias) - Homologações em 2021 com COMPREV INSS*

Compet. da Homologação**	PROCESSOS SEI		PROCESSOS SIMPROC	
	Qtde Homologações	Tempo Médio Envio (Dias) - SEI	Qtde Processos Físicos Recebidos	Tempo Médio Envio (Dias) - SIMPROC
jan/21	177	61	-	-
fev/21	146	50	-	-
mar/21	74	72	-	-
abr/21	137	71	-	-
mai/21	16	36	-	-
jun/21	14	53	18	30
jul/21	38	18	221	41
ago/21	7	46	437	66
set/21	15	51	119	57
out/21	3	49	40	54

Fonte: Diário Oficial da Cidade de São Paulo - DOC, SEI, SIMPROC e Sistema DATAPREV

* Apenas um percentual dos benefícios previdenciários possuem Compensação Previdenciária com o INSS

** Meta do COMPREV em 2021: 90 dias para fechamento do Requerimento na DATAPREV a partir da publicação da homologação (Processos SEI) e recebimento do processo (SIMPROC)

Tempo Médio de Envio de Requerimentos (Dias) - Homologações em 2021 com COMPREV INSS



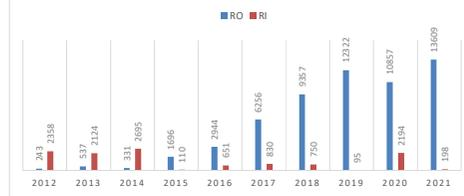
Fonte: Diário Oficial da Cidade de São Paulo - DOC, SEI, SIMPROC e Sistema DATAPREV

Requerimentos com Doc. Enviados

Comp.	INSS	RPPS
2014	1086	
2015	2608	
2016	3165	
2017	3074	
2018	3340	
2019	3997	
2020	1315	
jan/21	0	
fev/21	0	
mar/21	277	
abr/21	395	
mai/21	192	
jun/21	354	
jul/21	238	
ago/21	628	77
set/21	281	176
out/21	208	241
nov/21	176	244
dez/21	77	164
2021	2826	902

Fonte: Sistema COMPREV - DATAPREV

Requerimentos Aguardando Análise - INSS



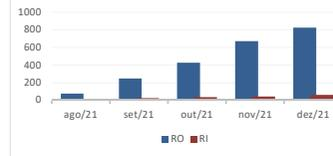
Fonte: Sistema COMPREV - DATAPREV

Objetos Compensados - Ativos

Compet.	Qtde	RO		RI	
		Média Pró-Rata Mensal/Anual	Qtde	Média Pró-Rata mensal/Anual	Qtde
2012	18373	R\$ 1.870,48	239	R\$ 1.538,66	
2013	15092	R\$ 2.155,34	365	R\$ 1.838,73	
2014	19939	R\$ 2.203,57	378	R\$ 2.026,07	
2015	20718	R\$ 2.484,59	427	R\$ 2.035,60	
2016	21174	R\$ 2.699,98	459	R\$ 2.355,60	
2017	21385	R\$ 2.934,23	450	R\$ 2.395,02	
2018	21624	R\$ 3.000,73	579	R\$ 2.352,94	
2019	22270	R\$ 3.109,64	895	R\$ 2.657,82	
2020	22801	R\$ 3.023,30	1060	R\$ 2.870,57	
jan/21	22809	R\$ 261,50	1070	R\$ 277,80	
fev/21	22801	R\$ 261,53	1066	R\$ 278,58	
mar/21	22793	R\$ 261,61	1066	R\$ 278,65	
abr/21	22792	R\$ 261,59	1066	R\$ 278,66	
mai/21	22790	R\$ 261,57	1066	R\$ 278,22	
jun/21	22783	R\$ 261,54	1079	R\$ 275,03	
jul/21	22777	R\$ 261,56	1093	R\$ 272,22	
ago/21	22773	R\$ 255,91	1098	R\$ 274,55	
set/21	22164	R\$ 261,40	1087	R\$ 274,54	
out/21	22135	R\$ 251,72	1081	R\$ 249,53	
nov/21	22018	R\$ 261,74	1078	R\$ 274,61	
dez/21	22017	R\$ 261,45	1082	R\$ 274,78	
2021	22017	R\$ 3.470,92	1082	R\$ 3.670,89	

Fonte: Sistema COMPREV - DATAPREV

Requerimentos Aguardando Análise - RPPS



Fonte: Sistema COMPREV - DATAPREV

Requerimentos Deferidos - INSS

Compet.	Qtde	RO		RI	
		Média Pró-Rata mensal	Qtde	Média Pró-Rata mensal	Qtde
2012	3281	R\$ 234,11	39	R\$ 196,98	
2013	1453	R\$ 195,15	133	R\$ 199,68	
2014	1149	R\$ 193,38	111	R\$ 271,45	
2015	1013	R\$ 202,54	51	R\$ 143,68	
2016	1202	R\$ 245,80	0	R\$ -	
2017	424	R\$ 287,27	43	R\$ 462,19	
2018	620	R\$ 267,93	141	R\$ 332,96	
2019	1080	R\$ 246,72	338	R\$ 328,83	
2020	1500	R\$ 166,26	261	R\$ 268,07	
jan/21	4	R\$ 197,90	10	R\$ 227,47	
fev/21	1	R\$ 97,15	0	R\$ -	
mar/21	0	R\$ -	1	R\$ 116,62	
abr/21	0	R\$ -	1	R\$ 138,10	
mai/21	0	R\$ -	1	R\$ 43,35	
jun/21	0	R\$ -	14	R\$ 143,08	
jul/21	0	R\$ -	17	R\$ 163,22	
ago/21	0	R\$ -	7	R\$ 332,06	
set/21	0	R\$ -	5	R\$ 127,59	
out/21	1	R\$ 183,08	2	R\$ 221,89	
nov/21	0	R\$ -	1	R\$ 365,00	
dez/21	0	R\$ -	13	R\$ 128,17	
2021	6	R\$ 39,84	72	R\$ 167,21	

Fonte: Sistema COMPREV - DATAPREV

Requerimentos Deferidos - INSS



Fonte: Sistema COMPREV - DATAPREV

Elaborado por: Marcelo Alves dos Santos